


ICT폴리텍대학

온라인 화상교육 교육 안내

교육 입교 전 반드시 필독해주세요 😊





01 교육 시작 전 숙지 사항

□ 기본안내사항

- 과정별 교육 명령 대상자에게 안내 메일을 통해 실시간 강의 링크가 발송됨.
- 해당 교육은 저작권 및 초상권의 법적 권리가 있어 개인적으로 저장하거나 외부 공유, 콘텐츠의 상용화는 불가능함.

□ 수강생 PC환경 요구사항

- (네트워크 환경) 1Mbps 이상의 네트워크 환경
- (PC 요구사항)
 1. Microsoft Windows 7 또는 이상의 운영체제가 구동되는 컴퓨터
 - * Microsoft Windows 7의 경우 끊김이 발생할 수 도 있음
 2. Mac OS X(10.13~15)
 - Intel CPU-based(2 GB of RAM Minimem), 자바 스크립트와 쿠키가 지원되는 브라우저(구글 크롬 및 사파리)
 - Oracle Java6 ~ Java8
- (휴대폰 사양)
 1. iphone 및 iPad : IOS 12.0이상 및 iPad 13.1 이상
 2. Android 스마트폰 : nougat 7.0 이상(RAM 2GB 이상)
 - * Android Goole Play store 또는 IOS App store에서  "Webex Meetings" 앱 다운 후 설치
- (웹 브라우저) **Google Chrome** 으로 참여 가능

02 교육 실시 안내

[교육 시작 일주일 전]


- 교육생들의 학습방 접속 테스트를 위한 교육 입교 안내문을 이메일로 발송
- 교육생 학습방 접속 테스트 실시 (대학에서 교육생의 이메일로 초대장 발송)
 - 온라인 학습방, 접속환경 (마이크, 화상캠 등) 점검

[교육 시작 2~3일 전]

- 교육 실시 학습방 링크 이메일, 교육 시간표, 강의자료 등 발송
- 교육생의 이메일로 본 교육 학습방 링크 이메일 발송 (제목-> webex 미팅 초대장)

[교육 시작 당일]

- 당일 교육 시작 20분전 교육실시 SMS발송 안내
- 교육생 이메일로 발송된 미팅 초대장을 클릭하여 접속
 - ※ 기재 방법이 틀릴 경우 안내하여 수정 후 재접속 조치





03 Webex 접속방법 (PC버전)

☆ [단기전문 교육생용] 필히 숙지 요청-2. [정보통신감리전문 (2022.01.17~2021.01.21)] 테스트 미팅룸 접속 안내문

일반 첨부파일 3개 (1MB) 모두 저장

파일 저장 시 바이러스 검사 자동 수행

ICT폴리텍대학 입시 홍보 자료.pdf 968KB	✕
11.22-단기전문교육 온라인 화상 프로그램 설치 및 접속 테스트 방법 안내문.pdf 121KB	✕
11.22-방송음향 교육생 목록.pdf 76KB	✕

대용량 첨부파일 1개 (139MB)

대용량 첨부 파일은 30일간 보관 / 100회까지 다운로드 가능

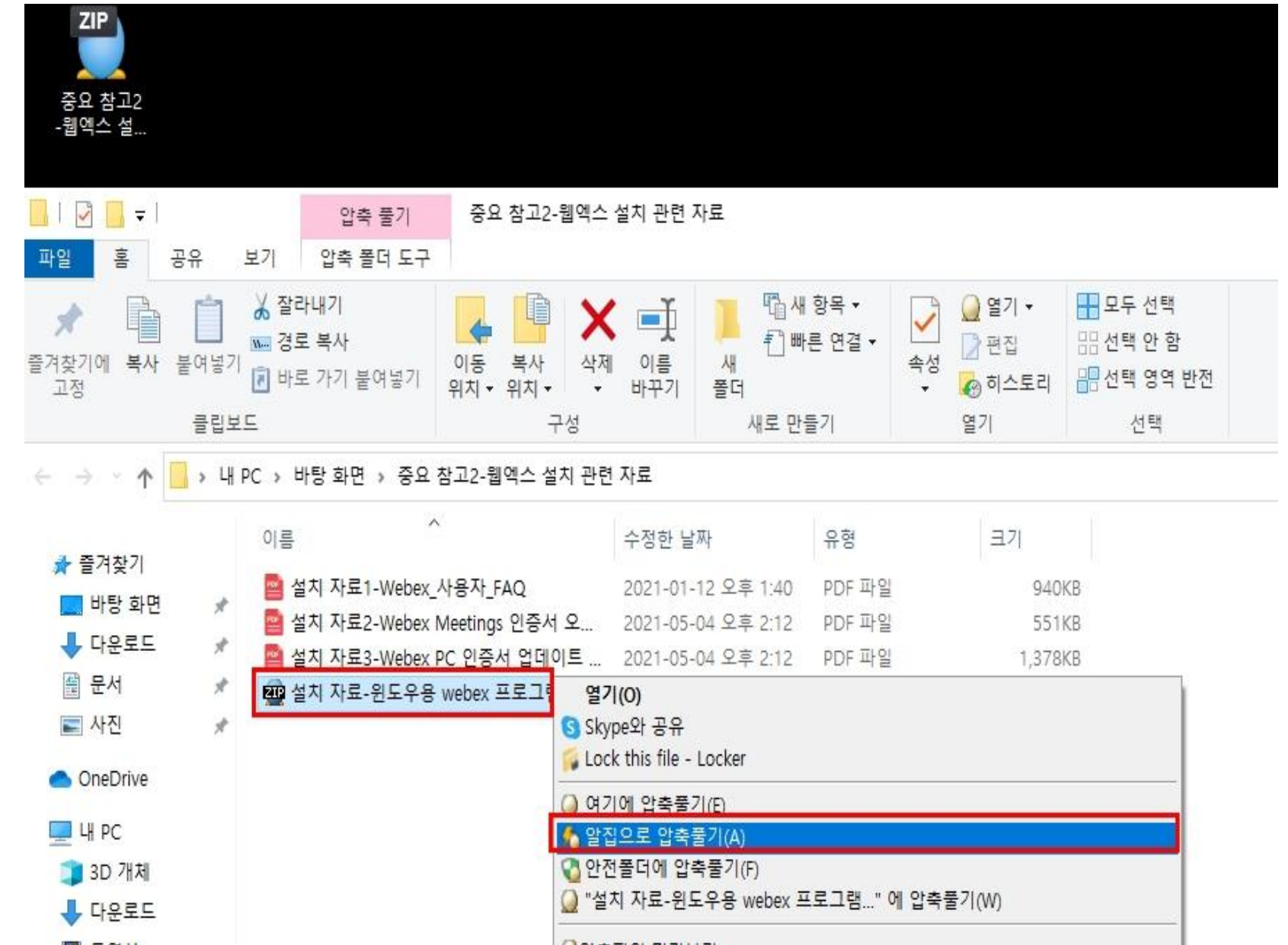
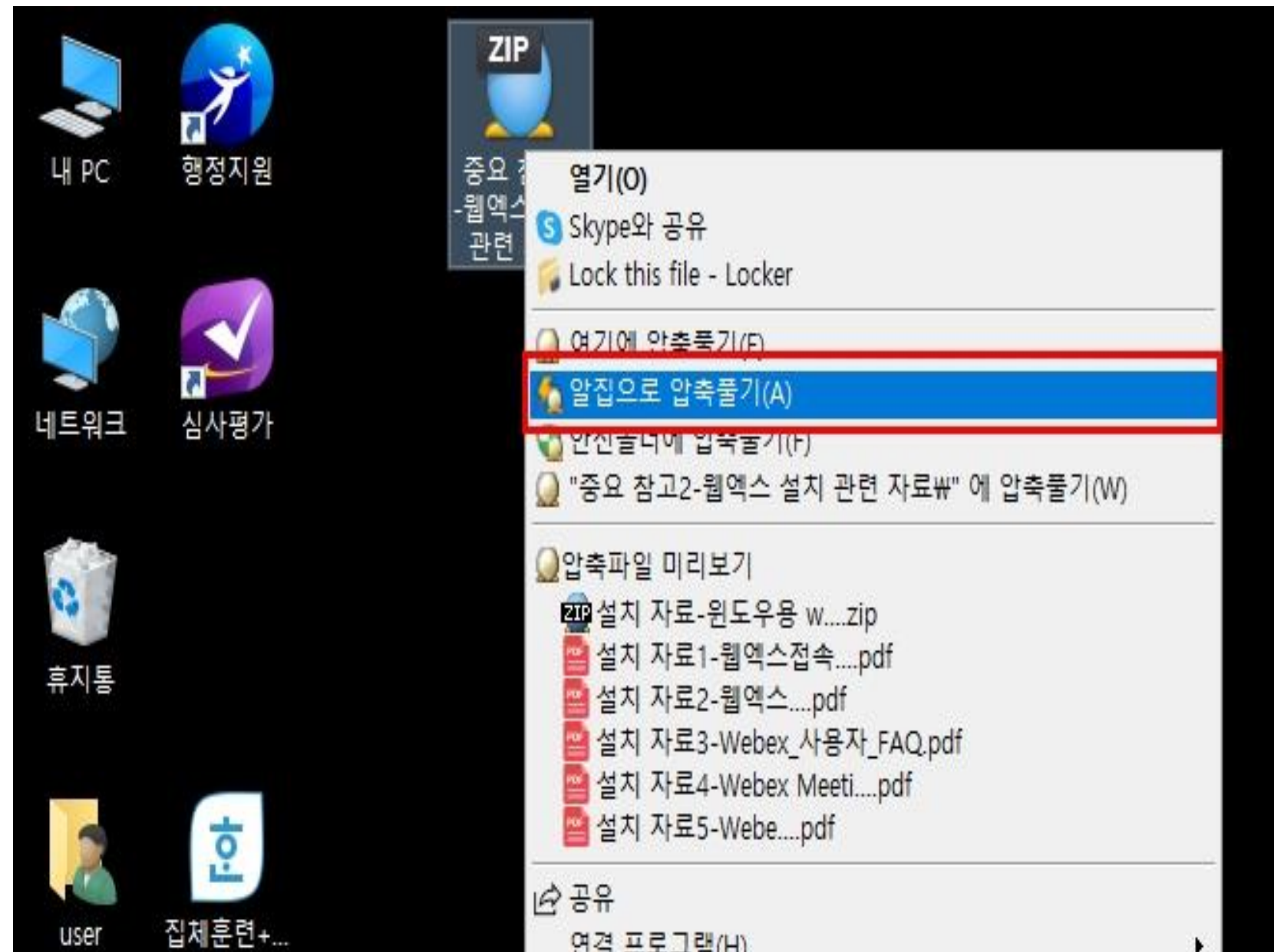
중요-Webex 설치 프로그램(압축 풀고 설치 안내문 참고 하세요).zip 139MB

다운로드 기간: 2021/11/17 ~ 2021/12/17

1. 입교 일시 및 장소

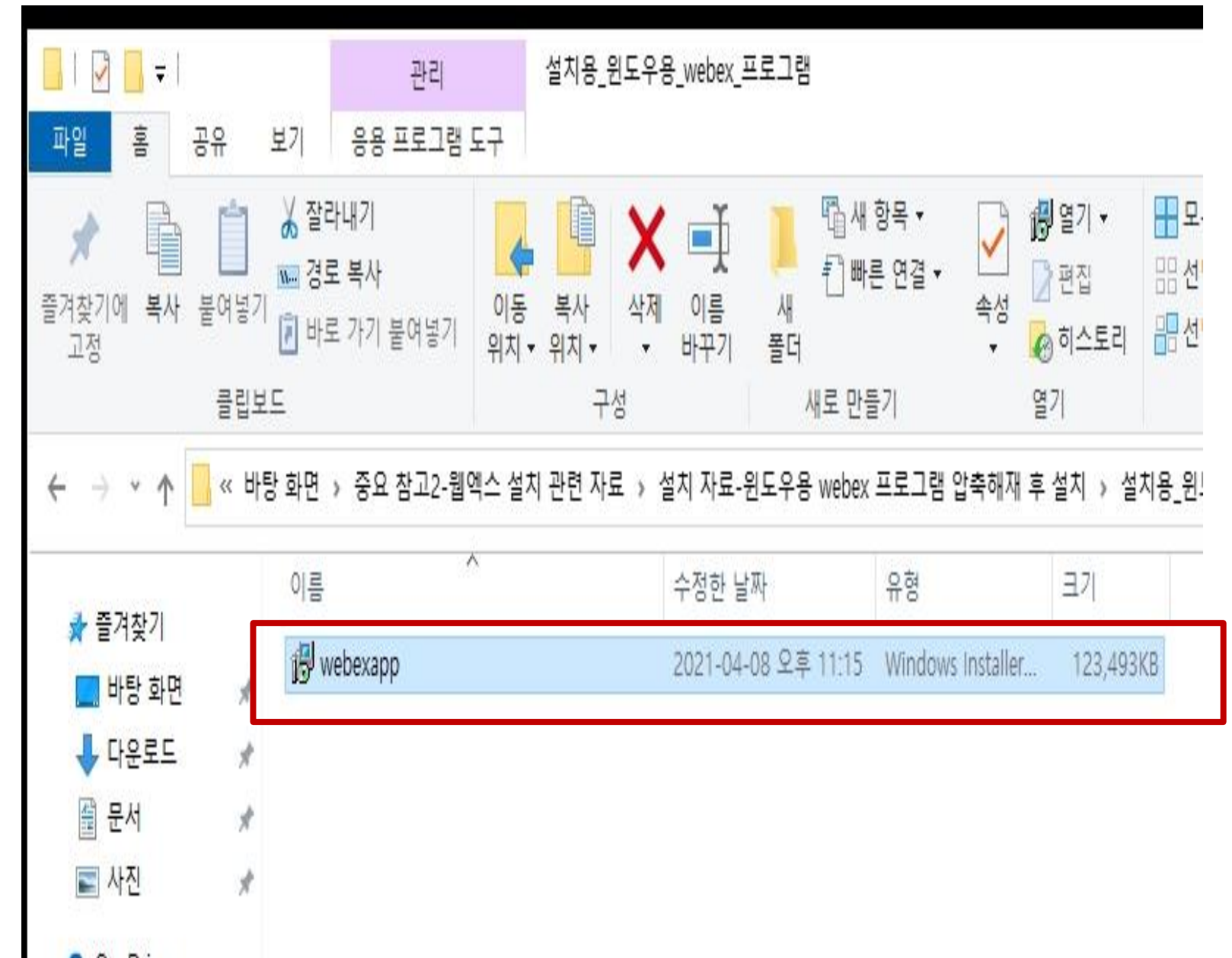
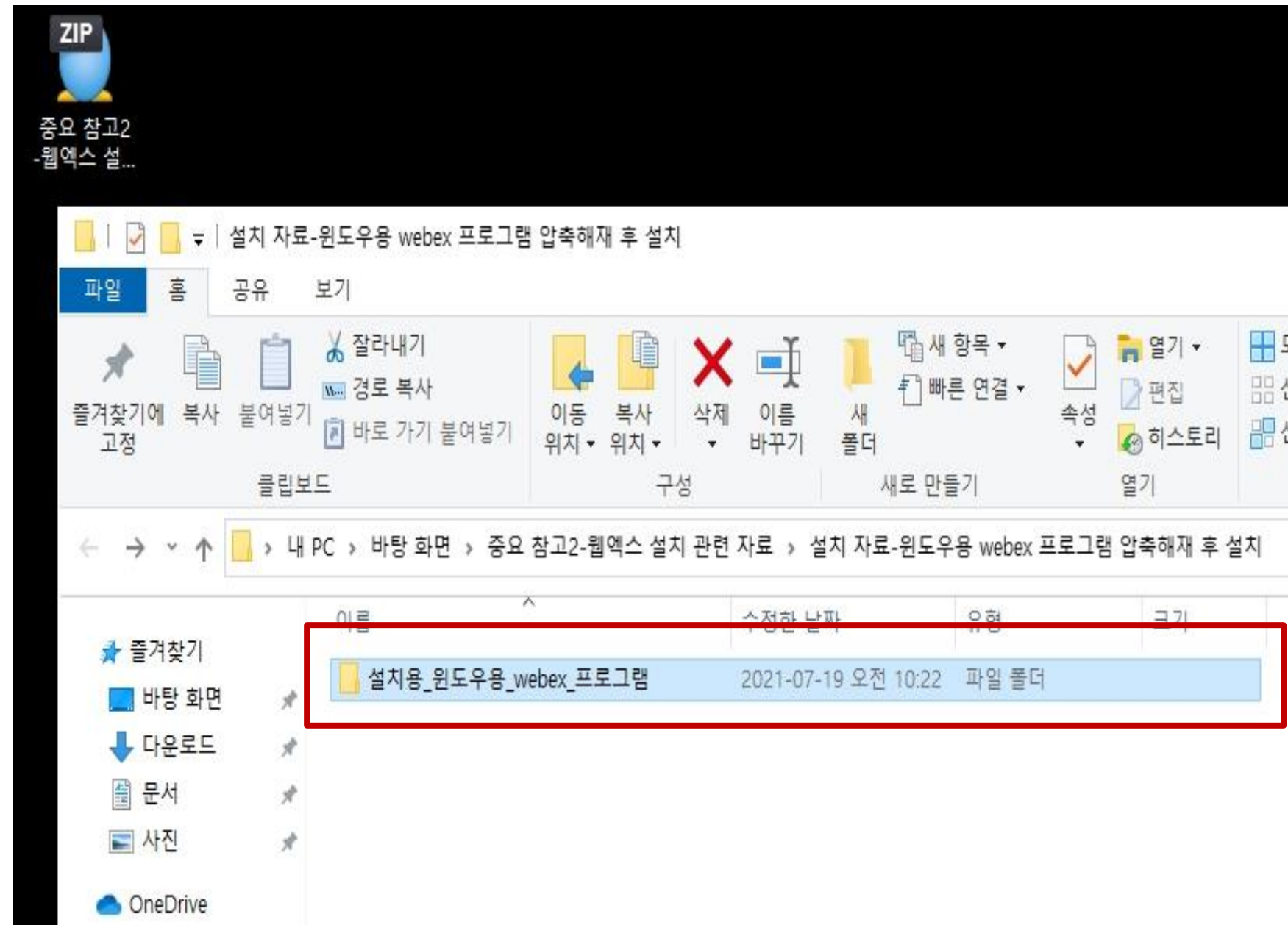
- 1) 온라인 교육일시 : 2021.11.22(월) ~ 11.26(금)
- 2) 교육방법 : Cisco Webex 실시간 온라인 화상교육
- 3) **입교식 09:30분에** 교육 초대 이메일 확인 후 접속
- 4) 온라인 교육 강의를 볼 수 있는 노트북, 데스크탑(화상 카메라 및 마이크 없어도 교육 가능), 태블릿 및 모바일(휴대폰) 준비
- 5) 교육 관련 교재 자료는 **11.19(금) 오후 5시에 이메일로 발송**
 - 온라인 교육으로 교재는 파일로만 제공(책자 미제공)
 - 온라인 교육 교재를 전주 금요일에 제공하는 이유는 일부 교육생분들이 온라인 교육 교재만 받고 바로 교육을 취소하는 분들이 계셔서 교육 시작 전주 금요일에 제공

- 테스트 미팅룸 접속 안내문 메일 내용 확인
- 대용량 첨부파일 [중요-Webex 설치프로그램] 다운로드



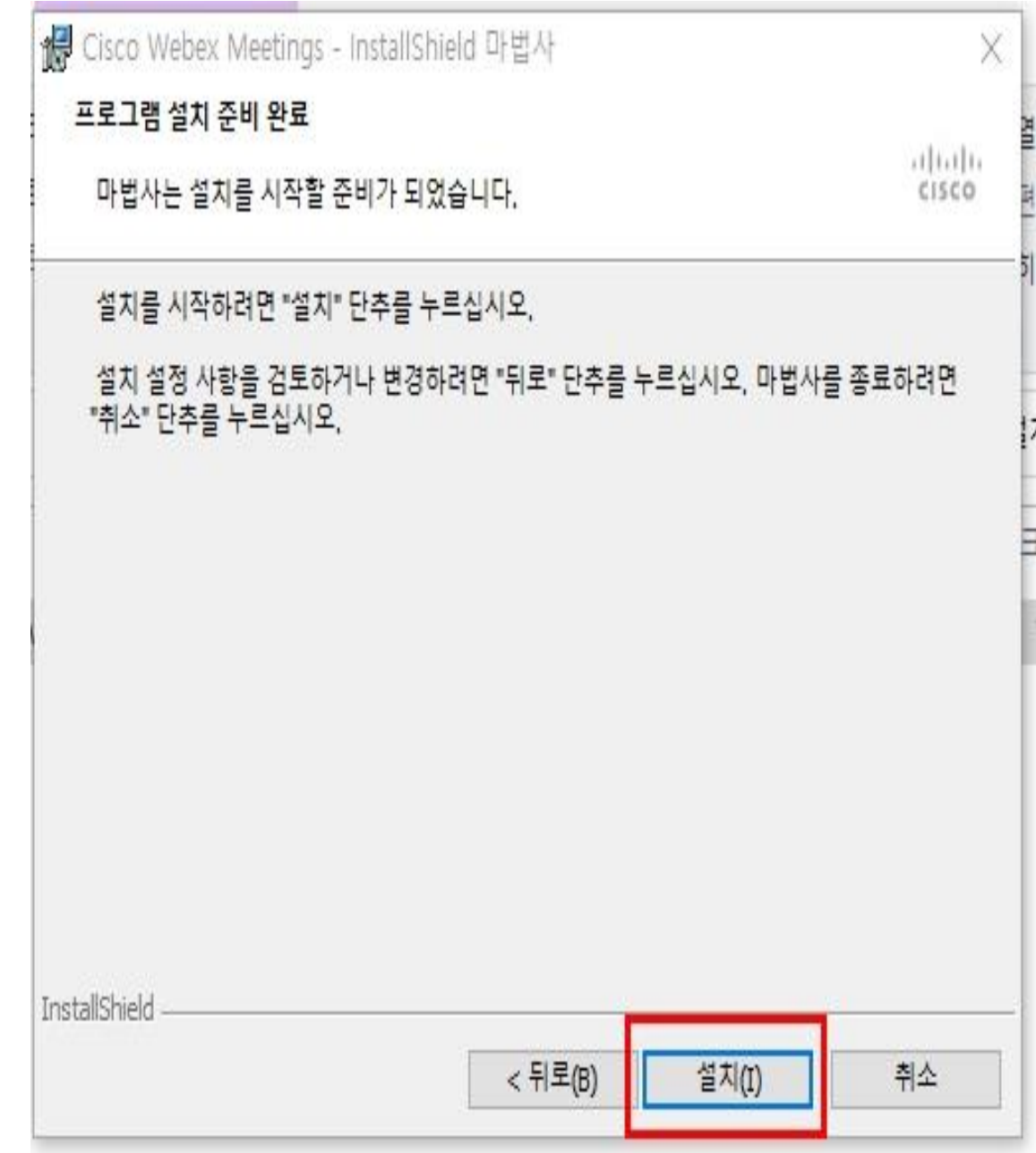
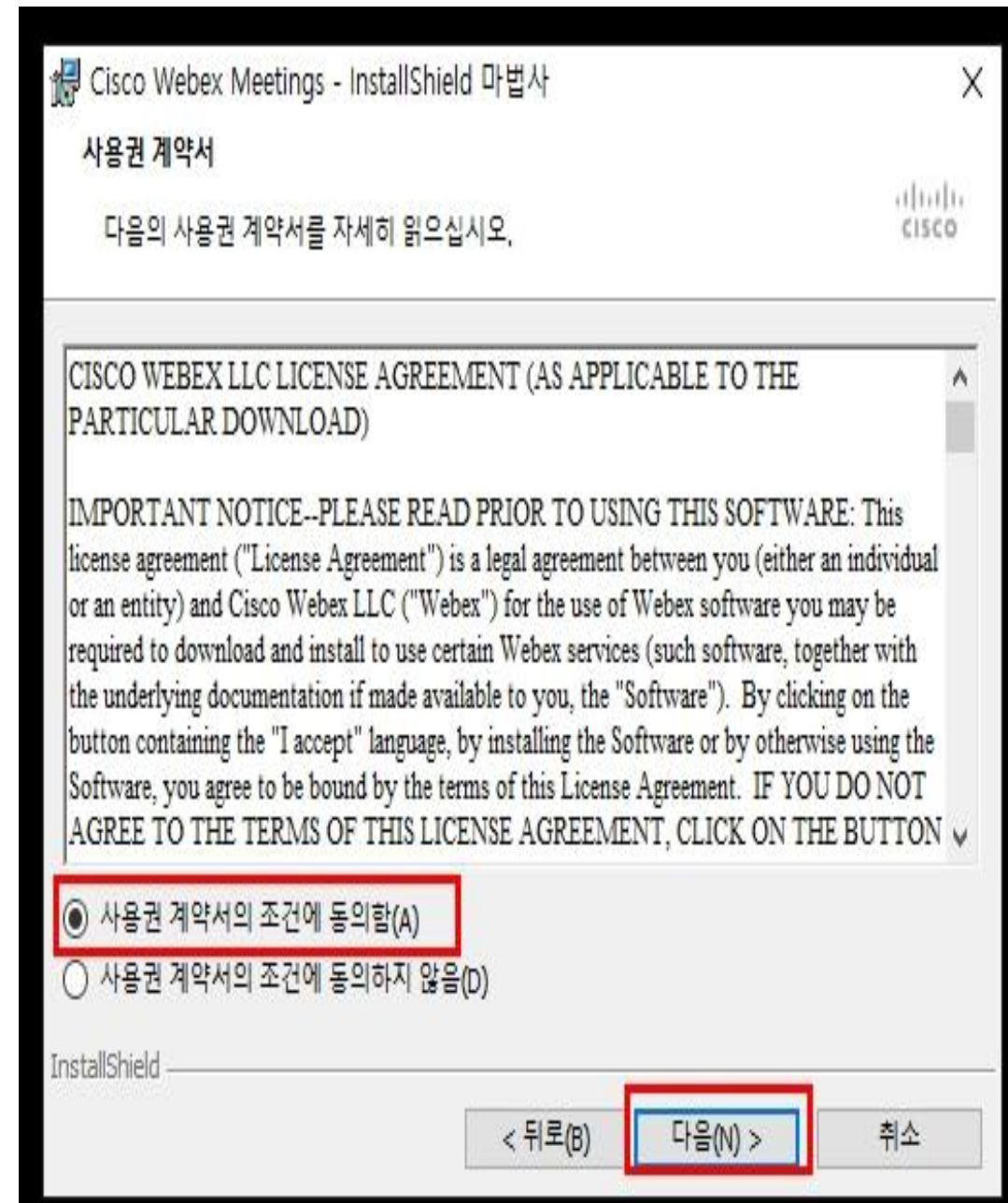
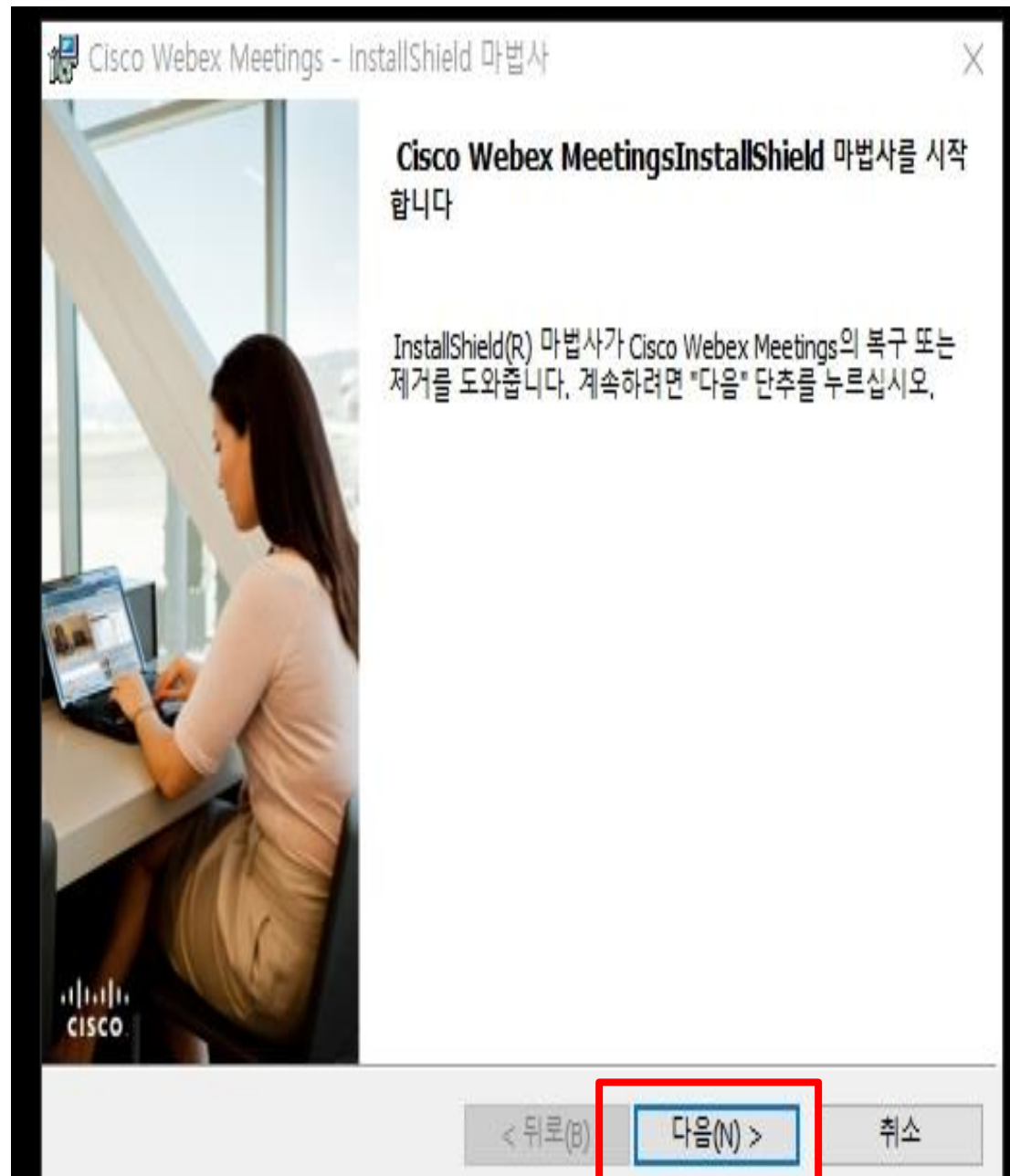
● [중요-Webex 설치프로그램] 자료 압축 풀기

● 설치프로그램 압축 풀기 후 파일 안에 있는 설치 자료 중 [윈도우용 webex 프로그램 압축해제 후 설치] 알집으로 압축풀기

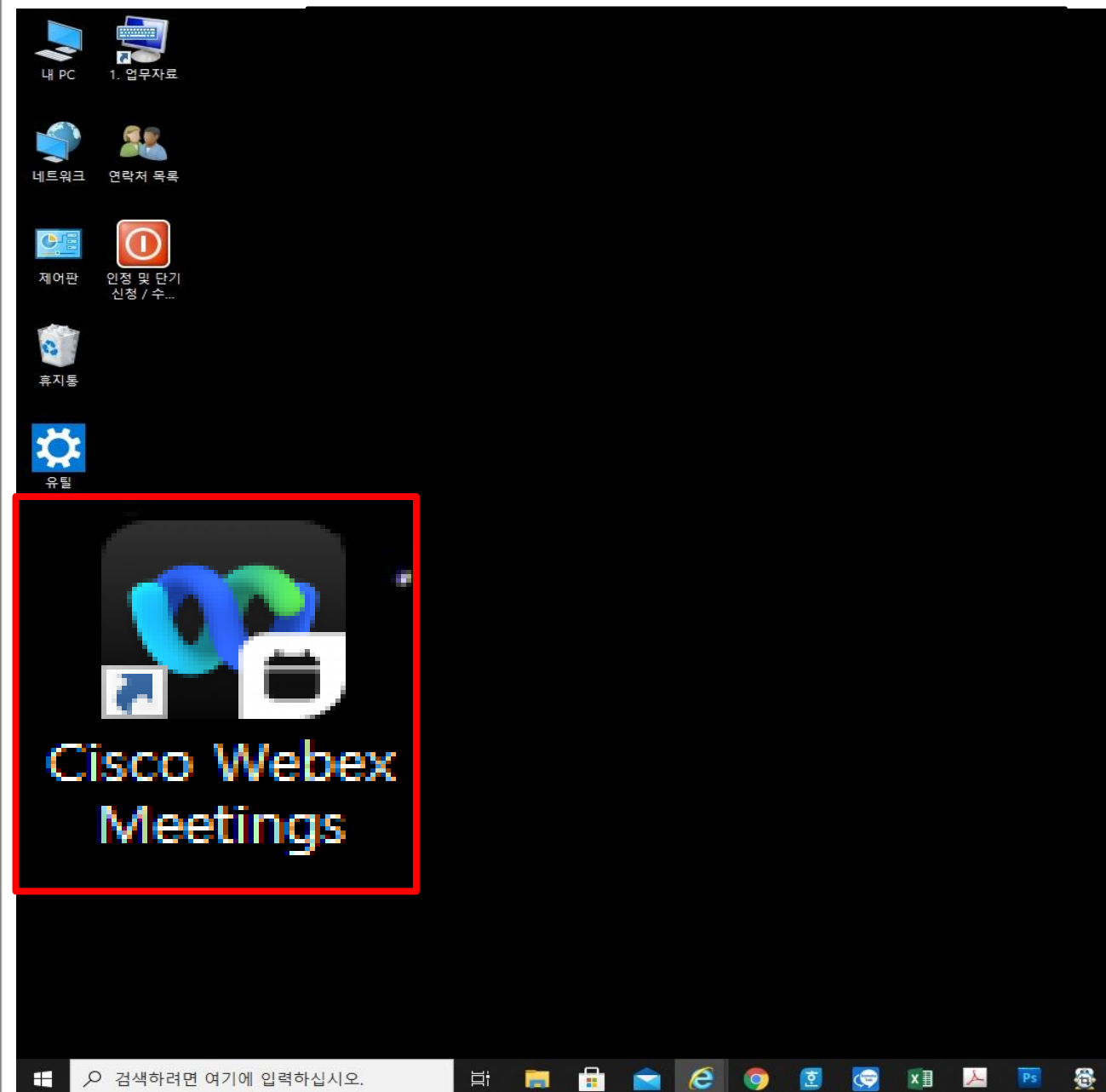


● 압축 풀기 후 [설치용_윈도우용_webex_프로그램] 폴더 클릭

● 폴더 안에 있는 [webexapp] 프로그램 설치



- 위의 화면과 같이 설치 진행해주세요



설치 완료 후 webex 테스트 미팅 초대장 발송 되면 초대 메일 확인 후 접속 바람 → 메일 접속 시에는 반드시  Google Chrome 브라우저로 접속 해야 함

● 바탕화면에 설치 된 [Cisco Webex Meetings] 아이콘 클릭

● TEST전용_관리자가 발송 한 '[테스트 접속전용] 화상교육 테스트 미팅룸' 초대 메일 클릭



TEST전용_관리자 님이 귀하를
진행 중인 Webex 미팅으로 초대
하고 있습니다.

[테스트 접속 전용] ICT폴리텍대학 화상교육 테스트미팅룸
(2021.07.19.~07.23.)

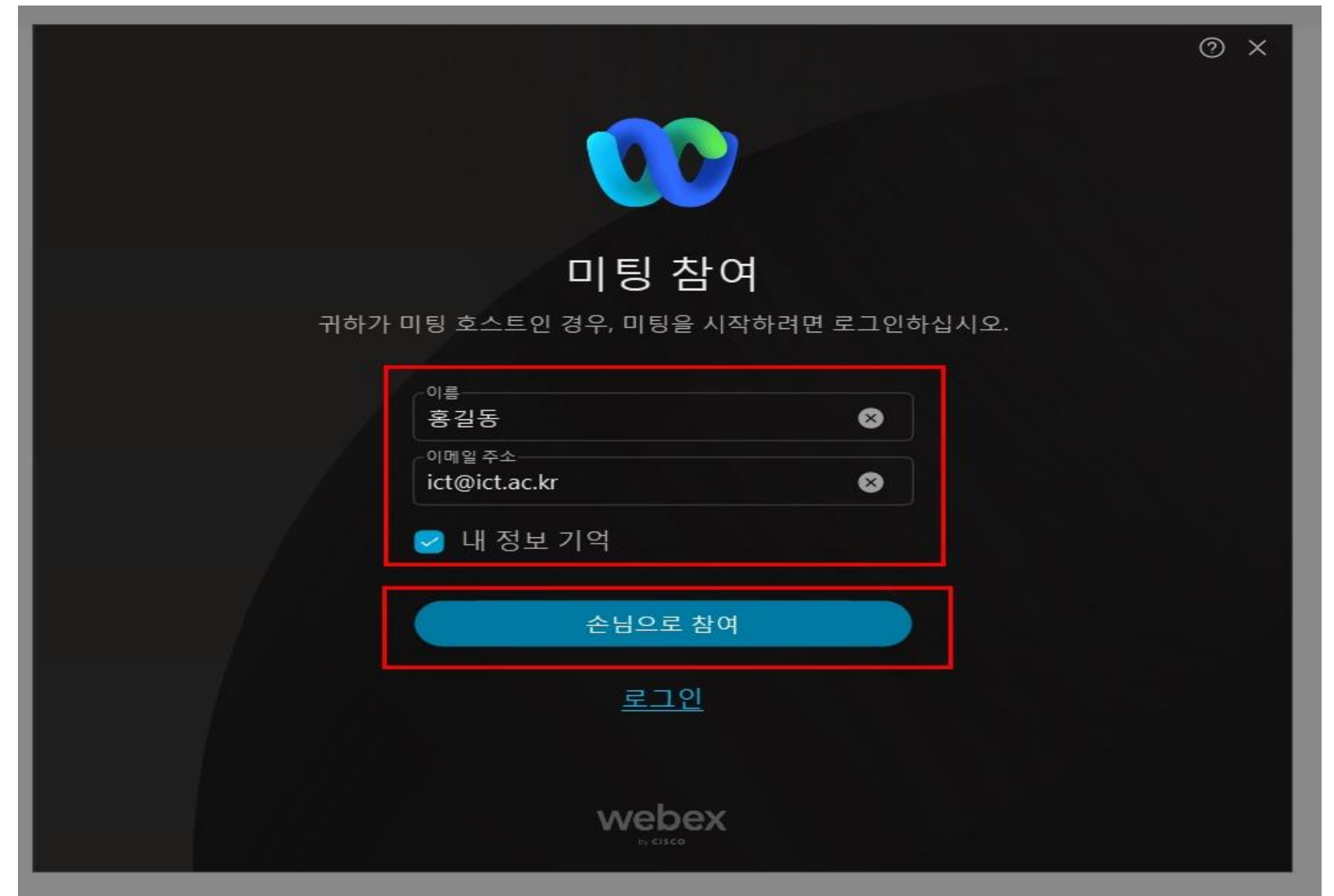
호스트: TEST전용_관리자
매일, 2021년 7월 19일부터 2021년 7월 26일까지
9:30 | 한국 시간 (서울, GMT+09:00) | 24시간

미팅 참여

참여할 수 있는 추가 방법:

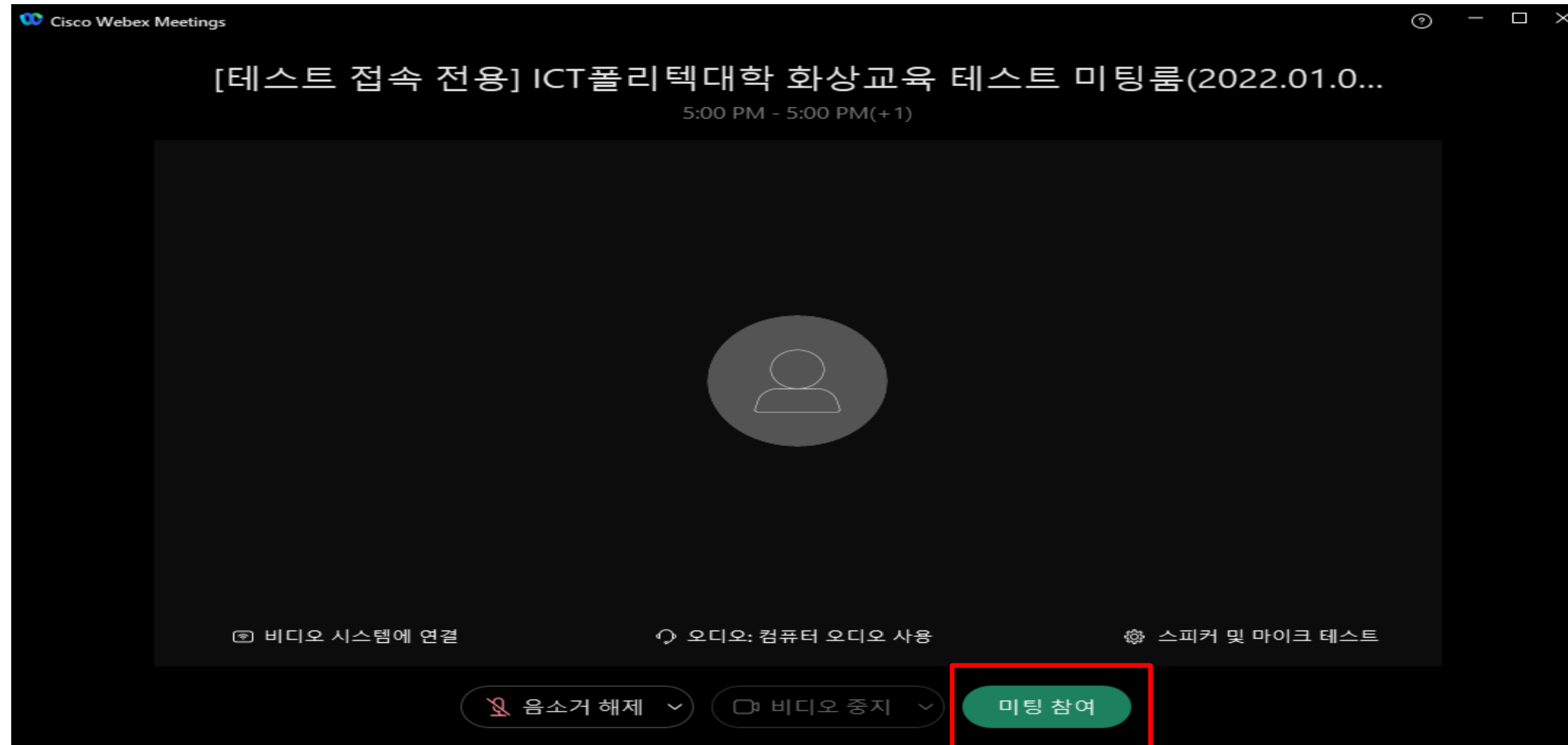
미팅 링크에서 참여

[https://ictpoly.webex.com/ictpoly/e.php?
MTID=md87197ca78b998de9ac47eaaff210189](https://ictpoly.webex.com/ictpoly/e.php?MTID=md87197ca78b998de9ac47eaaff210189)



● 해당 이메일 클릭 후 **미팅 참여** [미팅 참여] 클릭

● 이름, 이메일 주소, 내 정보 기억 체크 후 **손님으로 참여** [손님으로 참여] 클릭
[로그인] 클릭 하면 안됨. 반드시 [손님으로 참여] 클릭



- 학습방 창이 띄워지면 화면에서 **미팅 참여** [미팅 참여] 클릭
미팅참여 클릭해야 학습방 참여 가능

Cisco Webex Meetings 미팅 정보 메뉴 표시줄 숨기기

파일(F) 편집(E) 공유(S) 보기(V) 오디오 및 비디오(A) 참가자(P) 미팅(M) 세부 세션(B) 도움말(H)

ICT폴리텍대학교교육담당자
공동 호스트 나

레이아웃

기술JOB고 취업JOB고!
ICT폴리텍대학
산업학사학위과정 : 2년제(전문대학) 모집 안내

미래인재장학금 혜택 확대 실시 **"입학생 2년간 등록금 100% 장학금 지급"**
(단, 국가장학금 신청 필수)

○ 정시모집원서접수
· 21.12.24(금) ~ 22.01.17(월)

【모집학과】
· 이동통신학과 · 멀티미디어통신학과 · 정보통신학과
· 스마트통신학과 · 정보보안학과 (※ 22학년도 신설)

입학문의
031-760-3333

담당자의 응답이 불가능한 테스트미팅룸입니다.
미팅 테스트룸 운영시간 : 월요일~금요일(10:00~24:00)
현재의 **화면**과 **음악소리**가 함께 **출력**되면 원활한 화상교육 가능합니다.
*본 화상교육은 교육여부 확인을 위하여 웹캠이 필요합니다. 웹캠이 없으신분은
PC와 **모바일**로 동시접속하셔서 **모바일**로 **카메라**를 **대체**하셔야 **하**셔야합니다.
★교육 당일에는 해당 테스트링크로 접속 불가 / 본교육링크로 접속하세요.★

혹시 소리 출력이 안되시나요?

1. 제일 먼저 연결된 이어폰(음향기기)을 확인해 보세요. 이상이 없다면 아래를 참고하세요.
2. 웹엑스 설정 : **[오디오]** - **[스피커 및 마이크]** - **스피커의 항목**을 선택 후 테스트버튼 클릭
소리가 나는 항목이 사운드라이버 입니다.

음소거 해제 비디오 시작 공유

참가자 채팅



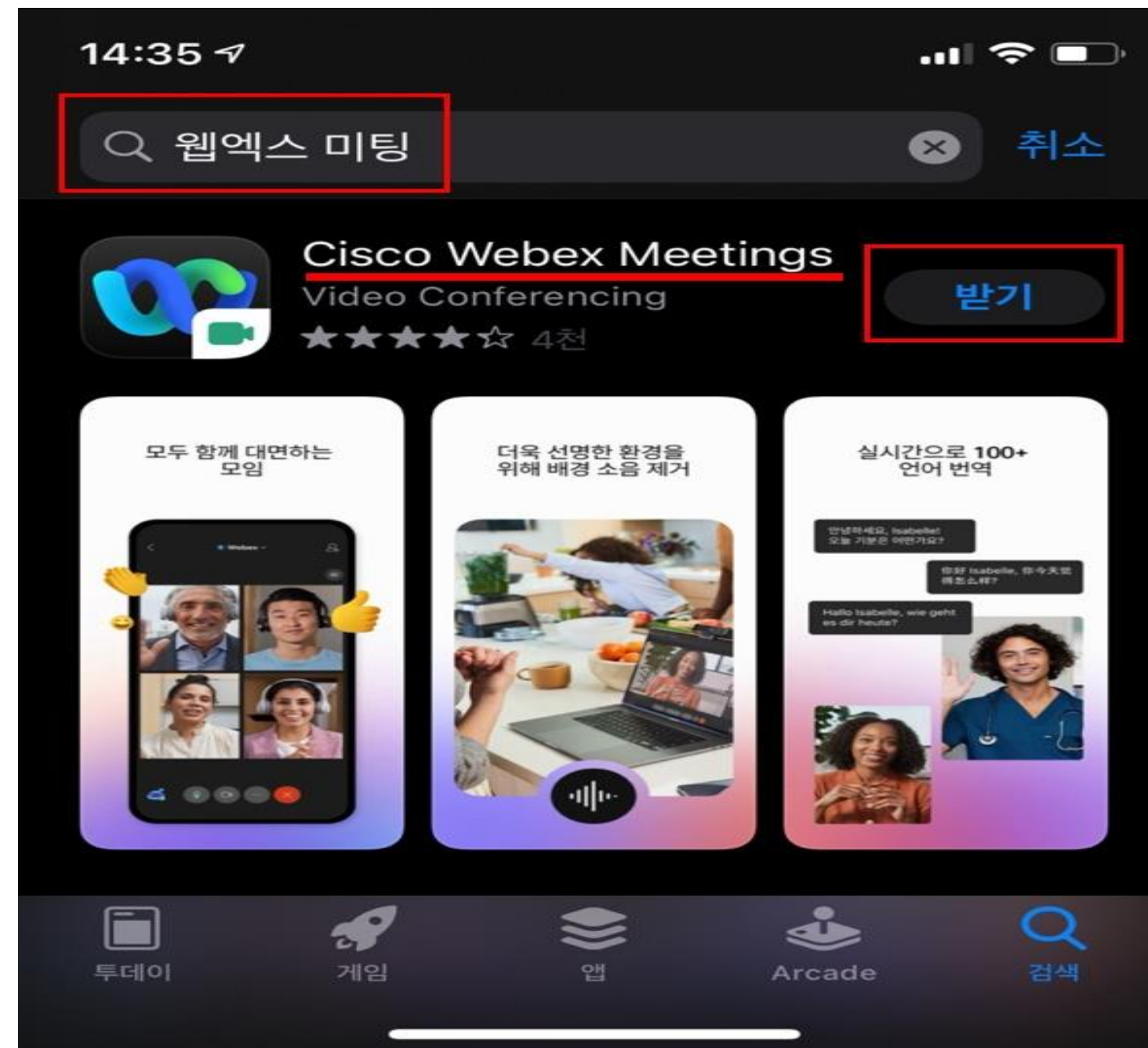
테스트방은
24시간 오픈
되어 있습니다.

언제든지
접속 가능합니다.

- 위와 같은 **화면이 보이고 음악소리가 들리면** 정상적으로 접속 하신 겁니다. 교육 당일 원활한 교육 진행을 위한 테스트이므로 화면 및 오디오 확인이 되신 분들은 미팅 종료 하시고 학습방 나가시면 됩니다. 담당자의 응답이 불가능한 테스트방이오니 개인pc사양 테스트 후 종료해 주세요.
- **교육 당일**도 지금과 동일한 방법으로 대학 교육담당자가 발송한 본 학습방 초대 메일로 미팅 참여해주시기 바랍니다.
본 학습방 초대 메일은 테스트 초대 메일과 별개이며 교육 시작 1~2일전 발송 드리도록 하겠습니다.
※ **본 학습방 메일은 교육당일에만 접속 가능하며 교육 시작 전에는 열리지 않습니다.**



04 Webex 접속방법 (모바일 버전)

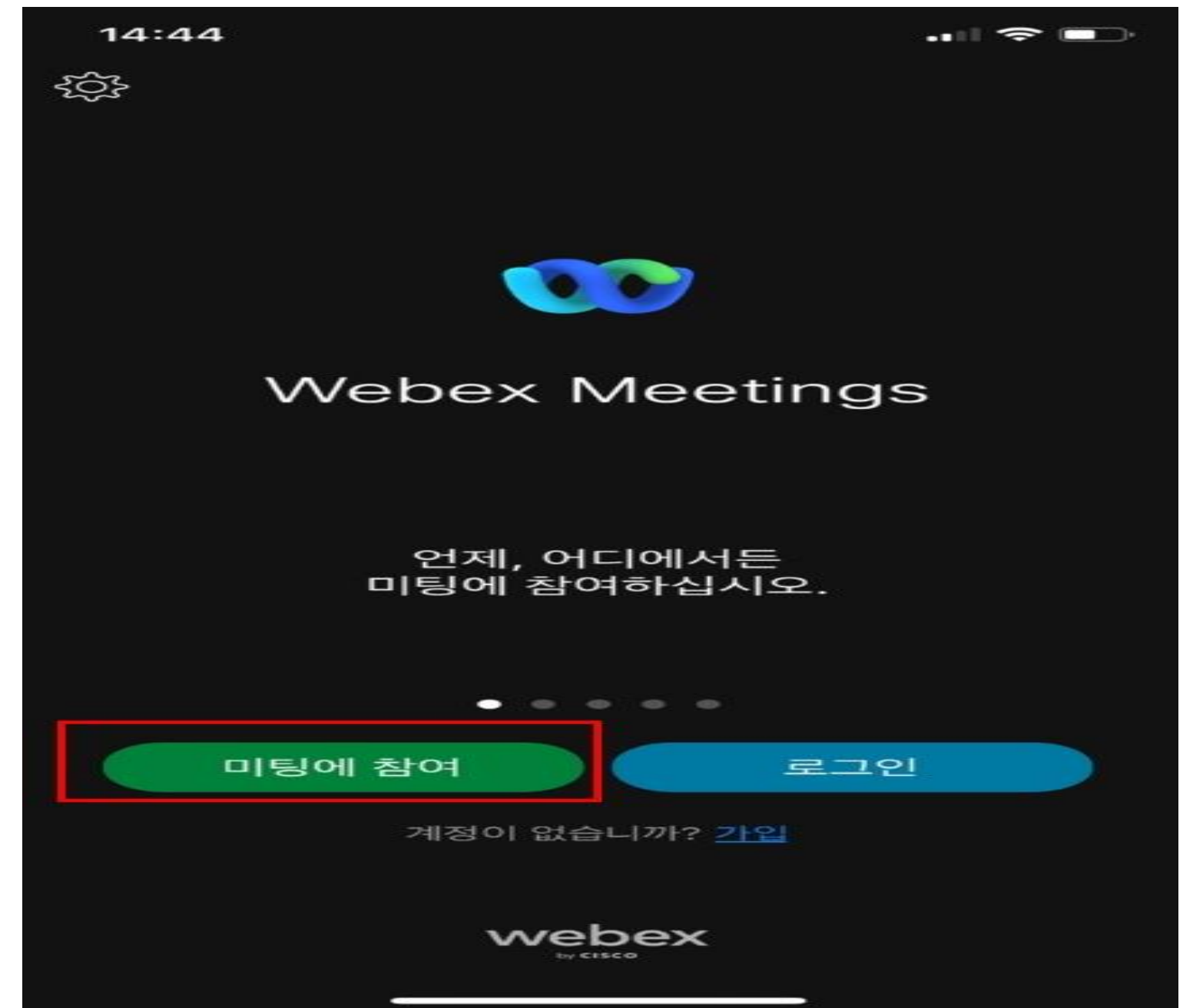



● 스마트폰에서 앱 설치

안드로이드폰  Play Store

아이폰  App Store

 [Cisco Webex Meetings] 앱 받기



● 교육생 본인 핸드폰에 설치 된 [Webex Meet] 앱 클릭

● 앱 실행 후 **미팅에 참여** [미팅에 참여] 클릭

진행 중인 내 Webex 미팅에 참여하십시오.

[테스트 접속 전용] ICT폴리텍대학 화상교육 테스트 미팅룸 (2022.01.03.~01.07.)

호스트: TEST전용_관리자

매일 발생함 월요일, 1월 3, 2022 (금요일, 1월 7, 2022 까지 - 5:00 오후-5:00 오후, (UTC+09:00) 서울

12:00 오전 | (UTC-08:00) 태평양 표준시 (미국 및 캐나다) | 24 시간

미팅 참여

참여할 수 있는 추가 방법:

미팅 링크에서 참여

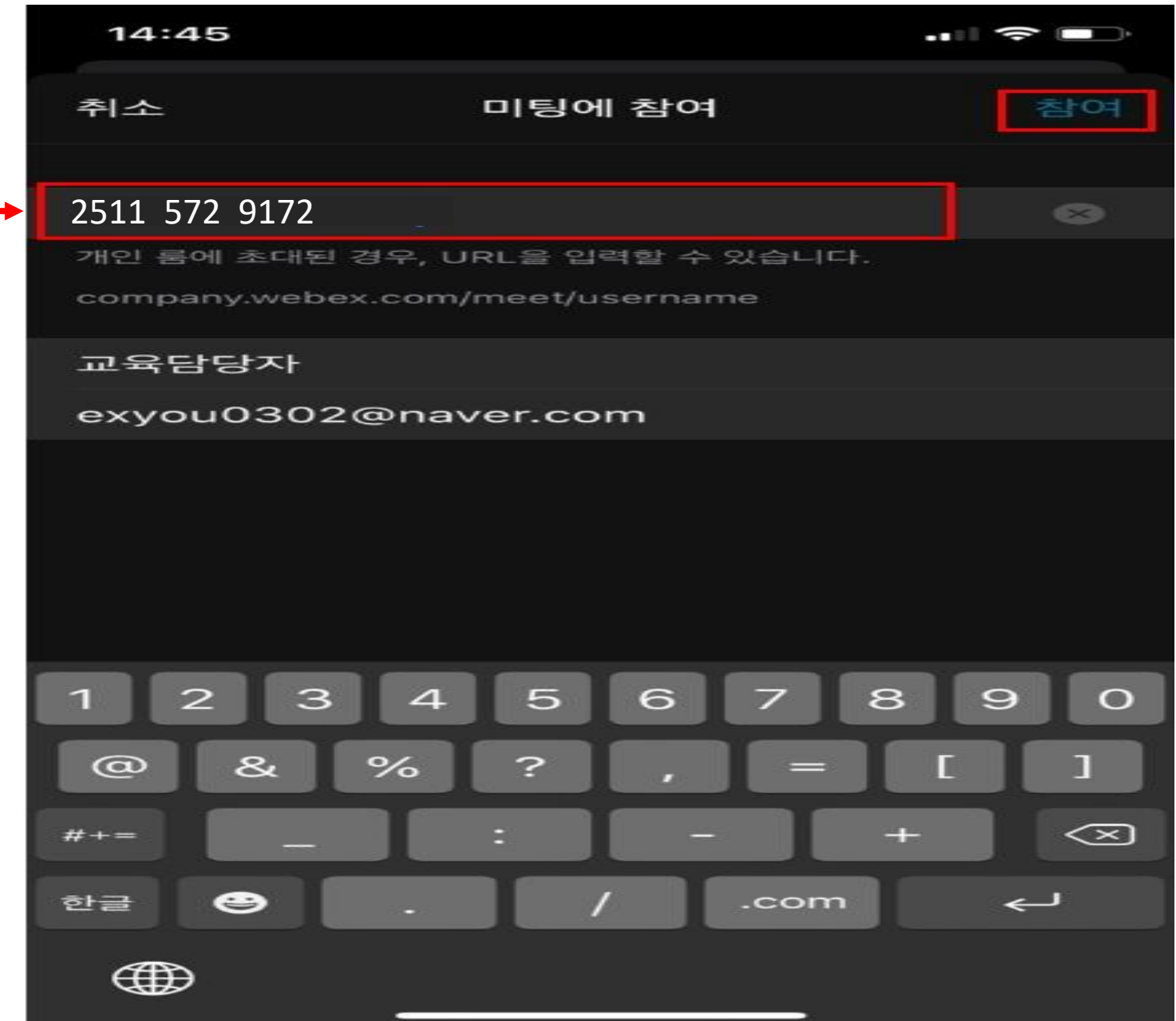
[https://ictpoly.webex.com/ictpoly/j.php?](https://ictpoly.webex.com/ictpoly/j.php?MTID=m367de904330d3e2fe110b41b47c2b0be)

[MTID=m367de904330d3e2fe110b41b47c2b0be](https://ictpoly.webex.com/ictpoly/j.php?MTID=m367de904330d3e2fe110b41b47c2b0be)

미팅 번호로 참여

미팅 번호 (액세스 코드): 2511 572 9172

미팅 비밀번호: 1004



● PC에서 TEST전용_관리자가 발송 한 '[테스트 접속전용] 화상교육 테스트 미팅룸' 초대 메일 클릭

초대 메일에 있는 [미팅번호] 동일하게 입력 후 **참여** [참여] 클릭

진행 중인 내 Webex 미팅에 참여하십시오.

[테스트 접속 전용] ICT폴리텍대학 화상교육 테스트 미팅룸 (2022.01.03.~01.07.)

호스트: TEST전용_관리자

매일 발생함 월요일, 1월 3, 2022 (금요일, 1월 7, 2022 까지 - 5:00 오후-5:00 오후, (UTC+09:00) 서울

12:00 오전 | (UTC-08:00) 태평양 표준시 (미국 및 캐나다) | 24 시간

미팅 참여

참여할 수 있는 추가 방법:

미팅 링크에서 참여

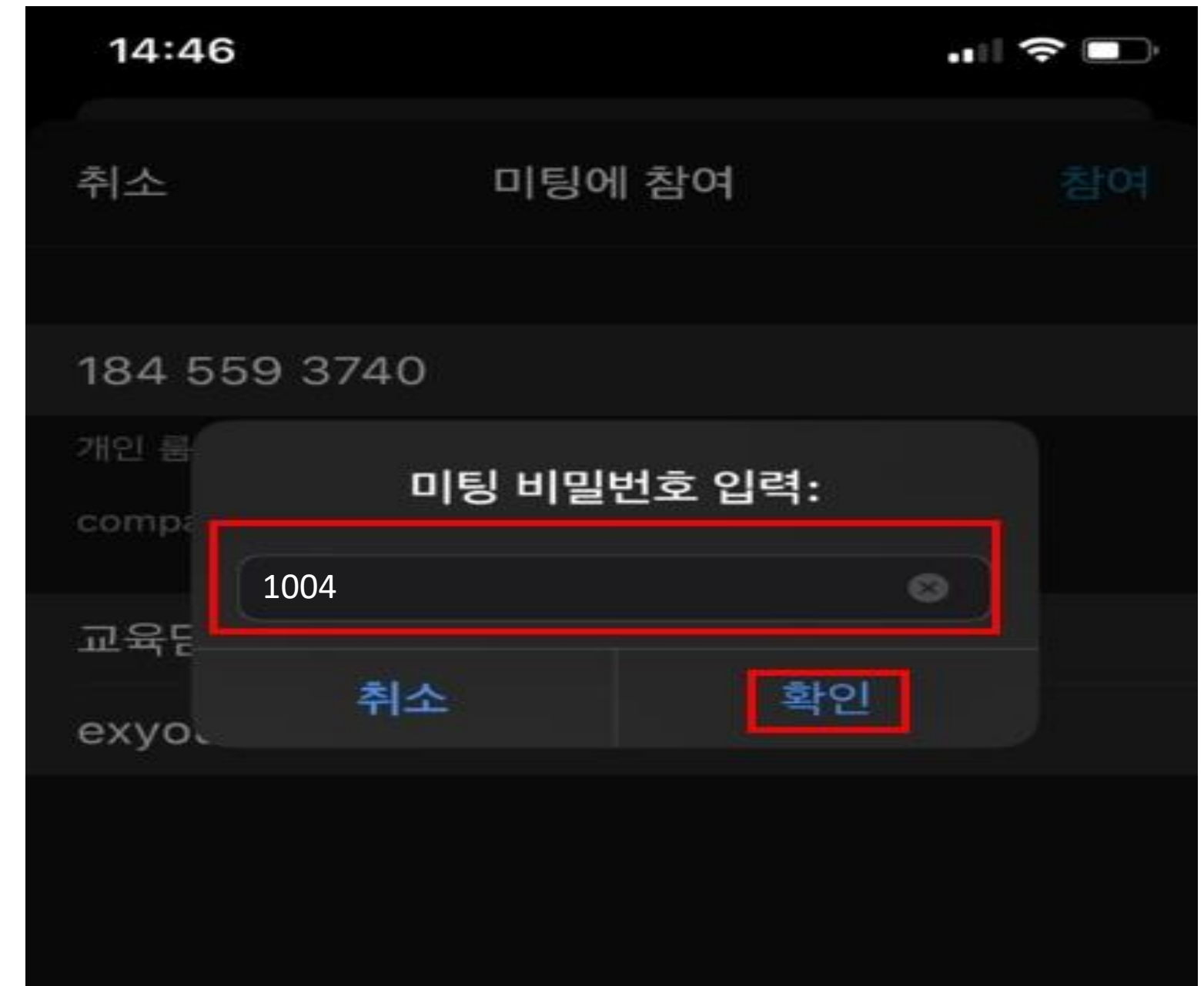
[https://ictpoly.webex.com/ictpoly/j.php?](https://ictpoly.webex.com/ictpoly/j.php?MTID=m367de904330d3e2fe110b41b47c2b0be)

MTID=m367de904330d3e2fe110b41b47c2b0be

미팅 번호로 참여

미팅 번호 (액세스 코드): 2511 572 9172

미팅 비밀번호: 1004

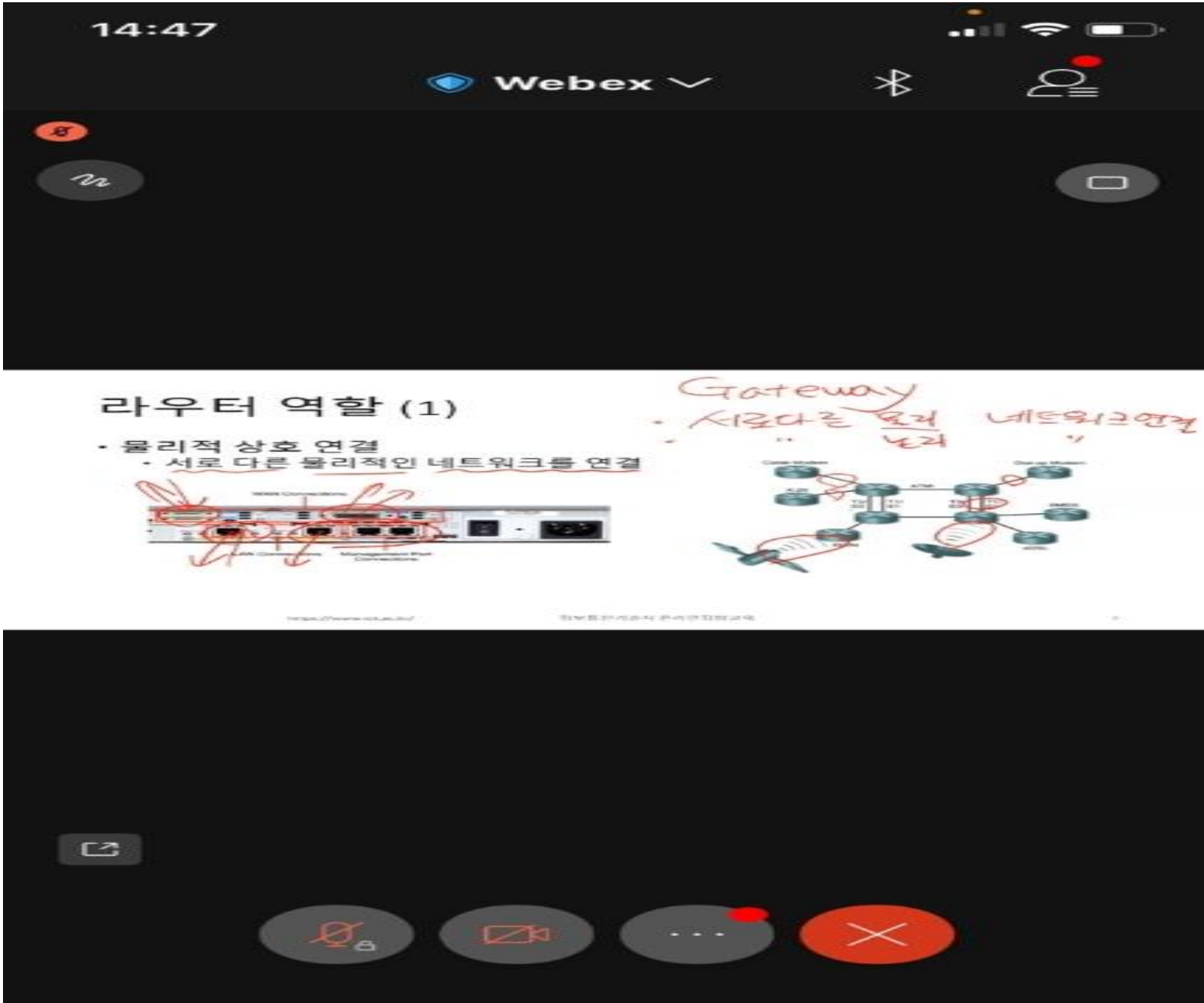


● PC에서 TEST전용_관리자가 발송 한 '[테스트 접속전용] 화상교육 테스트 미팅룸' 초대 메일 클릭

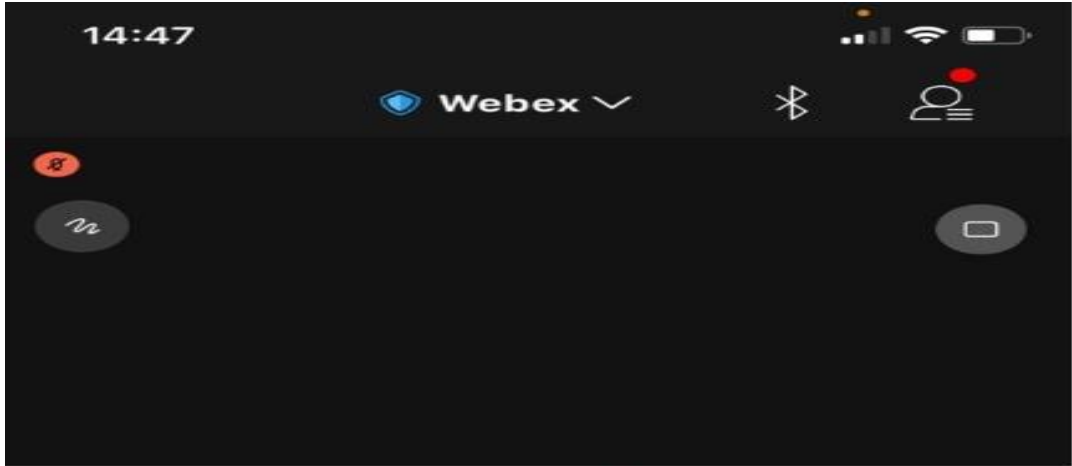
초대 메일에 있는 [비밀번호] 동일하게 입력 후 [확인] 클릭



- 참여 [참여] 클릭

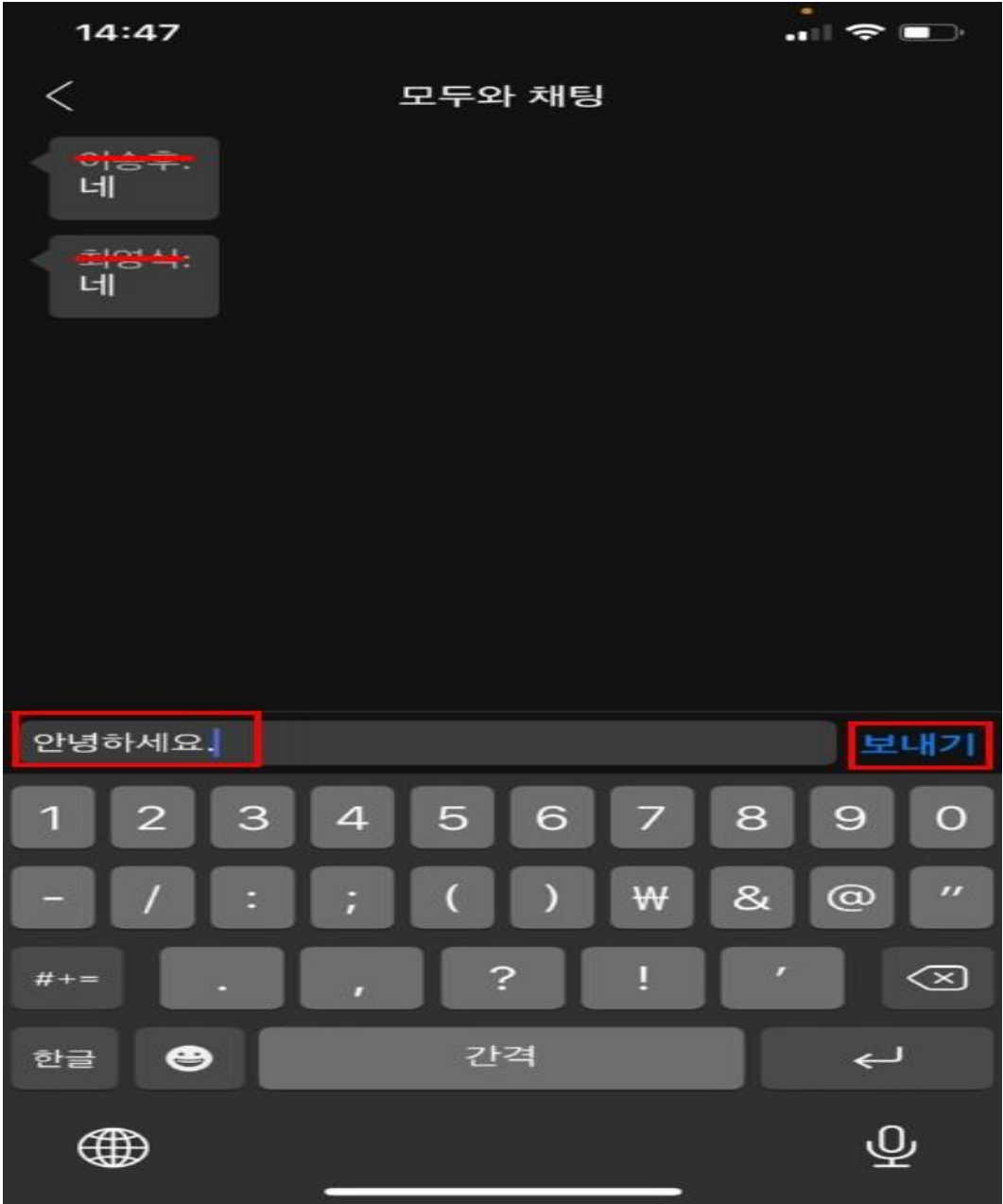
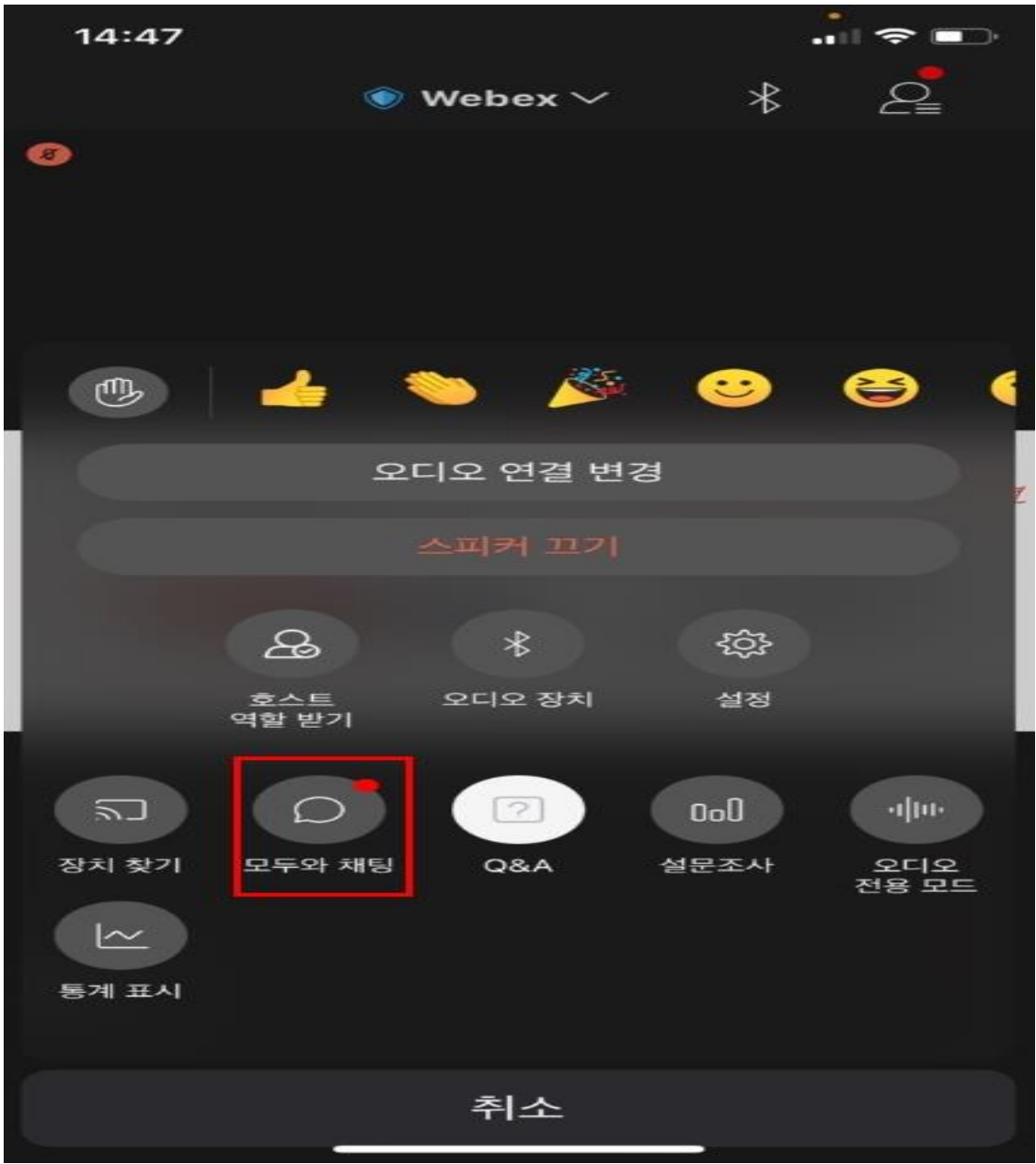
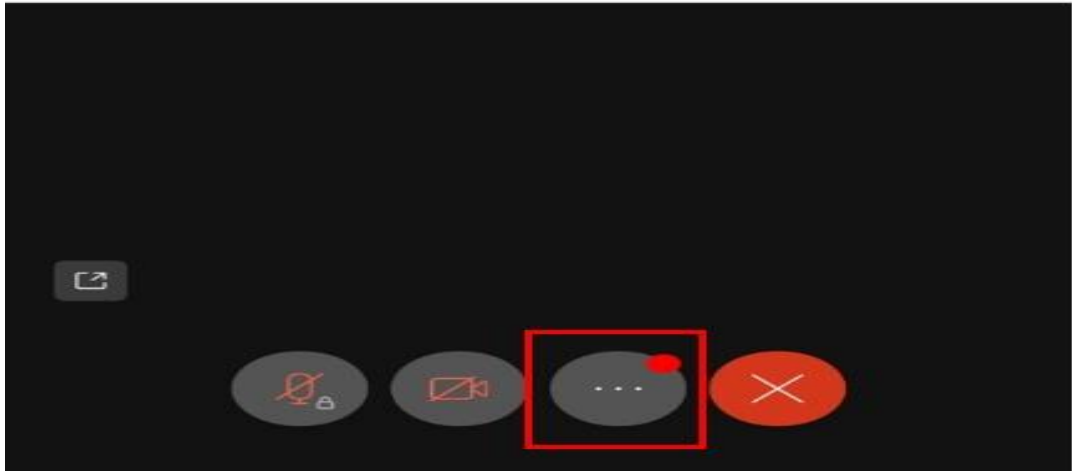
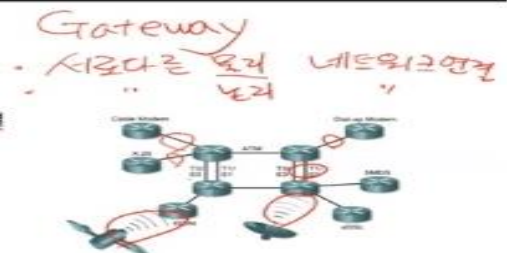


- 참여 클릭 후 학습방 화면 및 소리가 들리면 정상적으로 접속 완료



라우터 역할 (1)

- 물리적 상호 연결
- 서로 다른 물리적인 네트워크를 연결




[채팅창 사용 방법]

● [...] 클릭

● [모두와 채팅] 클릭

● 문장 입력 후 [보내기] 클릭

○○○



단기전문교육 담당자 박재원



exyou@ict.ac.kr



031.760.3324



경기도 광주시 순암로 16-26
ICT폴리텍대학